

## 2020학년도 1학기 신입생 영어능력평가고사 온라인 모의토익 응시 안내

국제어학원 외국어센터  
2020. 2. 14.

고려대학교 국제어학원 외국어센터에서는 학부생 공통교양 필수 이수교과목 Academic English 수준별 수업을 위해 2020학년도 1학기에 한하여 온라인 모의토익을 다음과 같이 시행합니다.

본 시험은 2020학년도 입학한 **신입생 전원의무시험으로 반드시 기간내 응시**하여야 2020학년도 1학기 Academic English 교과목 수강신청이 가능합니다. 미응시자는 본 교과목에 대하여 수강신청할 수 없습니다.

- 다 음 -

### 1. 시험대상

- 가. 2020학년도 1학기 서울캠퍼스 신입생 전원
- 나. 2020학년도 1학기 서울캠퍼스 외국인 신입생·편입생 전원
- 다. 2020학년도 1학기 서울캠퍼스 재외국민, 새터민 신입생 전원
- 라. 2012~2019학년도 서울캠퍼스 입학생 중 신입생 영어능력평가고사 미응시자

### 2. 평가 유형

- 가. 온라인 모의토익(1차): 총100문항(듣기 50문항, 읽기 50문항), 총60분  
**※시험 응시기간 내 1회 응시 가능**
- 나. 구술시험(2차): 원어민 교수 평가(개강 첫 주 실시)

### 3. 응시료: 무료(별도 신청절차 없음)

### 4. 시험일정

연번	구분	시험 응시기간	대상	영어수준 결과 확인	비고
1	1차	2월 17일(월)~2월 20일(목)	대상자 전원	2월 25일(화) 오후 5시	기간내 24시간 응시가능
2	추가	3월 4일(수)~3월 10일(화)	1차 시험 미응시자	3월 16일(월) 오후 5시	

### 5. 응시방법

- 가. 개별시험 응시(컴퓨터 또는 모바일)

1) 컴퓨터 응시: 고려대학교 전용 사이트(<https://www.eslscat.com/class/korea>) 접속하여  
회원가입 후 응시

**※아이디: 신입생 “20+수험번호” (예: 20DABA20000) / 재학생 “20+학번” (예: 202019130789)**



2) 모바일 응시: esls TOEIC으로 검색하여 앱다운로드

- ※모바일 응시자도 컴퓨터로 고려대학교 전용 사이트 접속하여 회원가입 후 모바일 응시 가능
- ※단, 해외에서 응시할 경우에는 컴퓨터에서만 응시 가능

나. 로그인 후 [Study Room] 클릭하고 [Start] 클릭하여 시험 응시

※듣기평가 시험을 위해 스피커 또는 이어폰 연결이 가능한 컴퓨터 또는 모바일에서 응시 가능

## 6. 영어수준 결과 확인

가. 외국어센터에서 개별 영어수준 결과 확인 불가

나. 1차 온라인 모의토익 성적 결과에 따라 영어수준(초급, 중급, 고급) 분류

다. 결과 확인: 본교 수강신청 홈페이지(<http://sugang.korea.ac.kr>) > 신입생 학번 안내에서 확인

※외국인 학생들의 영어수준 결과는 개별 이메일로 안내될 예정입니다.

### ● 신입생 학번 안내 > 입학년도/학기, 이름, 수험번호, 생년월일 입력

KOREAN	ENGLISH	신입생 학번 안내
<ul style="list-style-type: none"> <li>수강신청</li> <li>수강희망과목등록</li> <li>과목조회</li> <li>안내사항</li> <li>계절수업료납부안내</li> <li>타대학학점교류안내</li> <li>참고자료</li> <li>바로가기</li> <li>포털미사용자 비밀번호변경</li> <li><b>신입생 학번 안내</b></li> </ul>	<div> <div>입학년도/학기</div> <div>2020학년도 1학기</div> </div> <div> <div>이름</div> <div>수험번호</div> <div>생년월일 (예: 950106)</div> </div> <div> <div>확인</div> </div>	
	<p>▶ 외국인 학생의 학번은 학과행정실로 문의하시기 바랍니다.</p> <p>▶ Please contact relevant department office for International student ID number.</p>	

### ● 시험 결과 조회 - 영어수준 확인

신입생 학번 안내	
입학년도/학기	2020학년도 1학기
이름	
<b>영어수준</b>	<b>중급</b>
학번	

## 7. 신입생 수강신청

- 1) 초급, 중급: 신입생 수강신청기간에 직접 본인의 영어수준에 개설된 분반으로 수강신청하여야 함.  
-개강 첫 주에 원어민 교원의 2차 구술평가를 실시하며 평가 결과에 따라 영어수준 변경이 요구되는 학생들은 수강신청 정정기간에 본인이 직접 분반을 변경해야 함.

※영어수준 변경은 초급과 중급내에서만 가능하며, 고급으로 변경은 불가.



● 2020학년도 1학기 신입생·편입생 수강신청 일정

대상자	일정	일시
신입생·편입생	수강신청	3.4(수) 10:00 ~ 3.5(목) 12:00
	수강신청	1학년: 3월 23일(월) 21:30 ~ 3월 24일(화) 12:00
	정정기간	전체학년: 3월 24일(화) 18:30 ~ 3월 25일(수) 12:00

※2020학년도 1학기 신입생 수강신청 일정 및 수강정정 일정은 위와 같이 변경되었음

★ 2020학년도 1학기 IFLS011 Academic English 1 개설 분반 정보

영어수준	Group	개설 분반	비고
초급	N/A	L0~L9, LA~LZ, M0~M5	L0,L1,L2,L3-외국인 학생만 수강신청 가능
중급	1G 경영대학, 자유전공학부	01~19	본인의 소속 단과대학/학부(과)에 개설된 분반만 수강신청 가능
	2G 정경대학, 미디어학부, 국제학부	20~40	
	3G 문과대학(국문,노문,독문,불문,서 문,영문,일문,중문)	41~58	
	4G 문과대학(사학,사회학,심리,언어, 철학,한국사학,한문학)	59~70	
	5G 공과대학, 정보보호학부	71~95	
	6G 생명과학대학, 의과대학, 이과대학	96~99, A0~A9, B0~B8	
	7G 간호대학, 보건과학대학	B9, C0~C9, D0~D4	
	8G 사범대학, 디자인조형학부	D5~D9, E0~E7	
	9G 정보대학 컴퓨터학과	E8, E9, G0~G2	

2) 고급: 1차 온라인 영어시험 결과에 따라 고급으로 분류된 학생들은 원어민 교원의 2차 구술평가를 통해 최종적으로 영어수준 확정

-2차 구술평가에 대한 자세한 안내는 추후 개별 공지예정

-2차 구술평가 결과에 따라 최종 영어수준이 고급으로 확정된 학생들은 Academic English 교과목 이수 면제



※교과목 이수 면제에 따른 부족 학점은 본인의 희망하는 전공 또는 교양 과목으로 수강 가능  
-2차 구술평가 결과 최종 영어수준이 고급이 아닌 경우에는 초급, 중급자의 수강신청 안내사항  
에 따라 본인이 직접 수강신청해야 함.

#### 8. 재학생 수강신청

- 1차 온라인 성적 결과는 재학생 수강신청 기간 이후에 확인이 가능하므로, 재학생들은 수강신청  
정정기간에 본인의 영어수준에 개설된 분반으로 수강신청해야 함
- 초급: 수강신청 정정기간 중 본인의 학년이 해당되는 기간에 수강신청해야 함
- **중급:** 본인의 소속 단과대학/학부에 개설된 분반 중에서 수강신청해야 함.

※단, 본 교과목은 1학년 우선 수강신청 과목으로 재학생들은 수강신청 정정기간 중 전체 학년을  
위한 기간[3월 24일(화) 18:30~3월 25일(수) 12:00]에 수강신청 할 수 있음.

#### 9. 문의

가. 온라인 모의토익 응시관련 시스템 문의

- 1) 카카오톡 "ybmschool" 검색 후 친구등록하여 문의
- 2) 사이트 내, HELP DESK Q&A 게시판 문의
- 3) 위 두 가지 방법으로 해결이 안될 경우, HELP DESK 전화(02-2009-0525) 문의

나. Academic English 수강신청 문의: 외국어센터 이메일 / 전화 문의

-이메일: [kej0313@korea.ac.kr](mailto:kej0313@korea.ac.kr)

-연락처: 02-3290-1453

# 사이트 이용방법

---

# TEST



온라인 TOEIC TEST

총 100문항 60분

LC : 50 문항 / 23분

RC : 50 문항 / 37분

# 사이트 이용방법

화 면

설 명

← → https://www.eslscat.com/class/korea 1

KOREA UNIVERSITY 고려대학교 KOREA UNIVERSITY

Study Room My Page 소감문 Notice

아이디 비밀번호 LOGIN

☐ 아이디 저장

아이디 찾기 | 비밀번호 찾기

수강생 인증 (회원가입) 2

수강생 등록 - Internet Explorer

수강생 등록

처음 방문하신 분들은 먼저 아이디(학번)와 이름을 입력해 주시기 바랍니다.

과목명	2차 영어능력평가
아이디(학번)	2
이름	

확인 취소

1

[www.eslscat.com/class/korea](https://www.eslscat.com/class/korea)

사이트 접속 후,  
로그인 창 하단의  
“수강생 인증” 버튼 클릭 및  
회원가입 진행

2

<수강생인증(회원가입)>

- 1) 아이디 : 20+수험번호
- 2) 이름 입력 후 확인
- 3) PW생성 및 개인정보 입력
- 4) 개인정보 동의란 체크
- 5) 수강생인증 완료 후, 로그인

Ex) 수험번호가 12345 일 경우,  
ID는 2012345

# 사이트 이용방법

화 면	설 명
<div data-bbox="144 321 1224 1403"><div></div><div><p>이용약관, 개인정보 수집 및 이용, 이벤트 안내 SMS / 메일 수신(선택)에 모두 동의합니다.</p><div><div>1</div><div><input type="checkbox"/></div></div></div><div><p>이용약관에 대한 동의 (필수)</p><div><input type="checkbox"/></div></div><div><div><p>제 1 조 [목적]</p><p>이 약관은 (주)와이비엠투넷 (이하 "회사")가 제공하는 제반 서비스의 이용과 관련하여 회사와 회원과의 권리, 의무 및 책임사항, 기타 필요한 사항을 규정함을 목적으로 합니다.</p><p>제 2 조 [정의]</p><p>이 약관에서 사용하는 용어의 정의는 다음과 같습니다.</p><p>① "회원"이라 함은 회사의 "서비스"에 접속하여 이 약관에 따라 "회사"와 이용계약을 체결하고 "회사"가 제공하는 "서비스"를 이용하는 고객을 말합니다.</p><p>② "아이디(ID)"라 함은 "회원"의 식별과 "서비스" 이용을 위하여 "회원"이 정하고 "회사"가 승인하는</p></div></div><div><p>개인정보 수집 및 이용에 대한 동의 (필수)</p><div><input type="checkbox"/></div></div><div><div><p>개인 정보 수집 항목 및 수집방법</p><p>① 수집항목</p><p>회사는 기본적인 서비스 제공을 위한 최소한의 필수 정보만을 아래와 같이 수집하고 있으며 고객 각각의 기호와 필요에 맞는 서비스를 제공하기 위한 정보 수집 시 별도 동의를 득하고 수집하고 있습니다.</p><p>&lt;일반 회원가입&gt;</p><p>- 필수정보 : 아이디(학번), 이름, 영문이름, 생년월일, 비밀번호, 연락처, 이메일</p><p>- 선택정보 : SMS/이메일 수신동의</p><p>서비스 이용과정이나 사업처리 과정에서 아래와 같은 정보들이 자동으로 생성되어 수집될 수 있습니다</p></div></div><div><p>이벤트 등 광고 알림 수신 동의 (선택)</p><div><input type="checkbox"/> 전체선택</div></div><div><p>SNS <input type="checkbox"/> 이메일 <input type="checkbox"/></p></div><div><p>위 내용은 학사운영(성적처리, 통계데이터 등)에 필요한 최소한의 개인정보 활용 동의에 대한 것으로 보안 정책상 학습 이용 전 개인정보 수집 및 활용에 동의하셔야만 서비스 이용이 가능한 점 양해 부탁드립니다.</p><div><div>동의 안함</div><div>동의</div></div></div></div>	<div><div>1</div><div>최초 로그인 시, 개인정보 수집 동의 진행</div></div> <div><div></div><div>체크박스 선택 후, "동의" 클릭</div></div> <div><div></div><div></div></div> <div><div></div><div></div></div>



# 사이트 이용방법

## 화 면

## 설 명

**고려대학교**  
KOREA UNIVERSITY

[정보수정](#) [로그아웃](#) [주요일정](#) | [이용안내](#) | [TOEIC® 정보](#)

Study Room★

My Page

Notice

Help Desk

Test

테스트는 지정된 기간 내에만 응시가 가능하며, 테스트 결과에 따라 개인별 학습이 주어집니다.  
학습은 기간 이후에도 이용이 가능하나 테스트에 응시하지 않을 경우 제공되지 않습니다.  
연장기간이 설정된 경우 학습기간이 파란색으로 표시됩니다.

\* Home > Study Room > Test

Test

신입생 영어 능력평가

■ Test 0 / 0

학습기간	시험명	진행상태	시작일	종료일	진행률	진단평가서
1회 모의고사 2016.12.20 ~ 2016.12.20	1회 모의고사 모답문제풀이	Start				

PC 권장사양 >

스피킹 레벨 테스트 >

Help Desk 이용안내 >

시스템 정기점검 >

 App Down  App Down

※ 학습이 안될 때!

프로그램  
수동설치 하기 ➡

※ 설치도 안된다면?

방화벽 해제 후  
수동설치 하기 ➡

1

개인정보 수집 동의 확인 후,  
Study Room 클릭

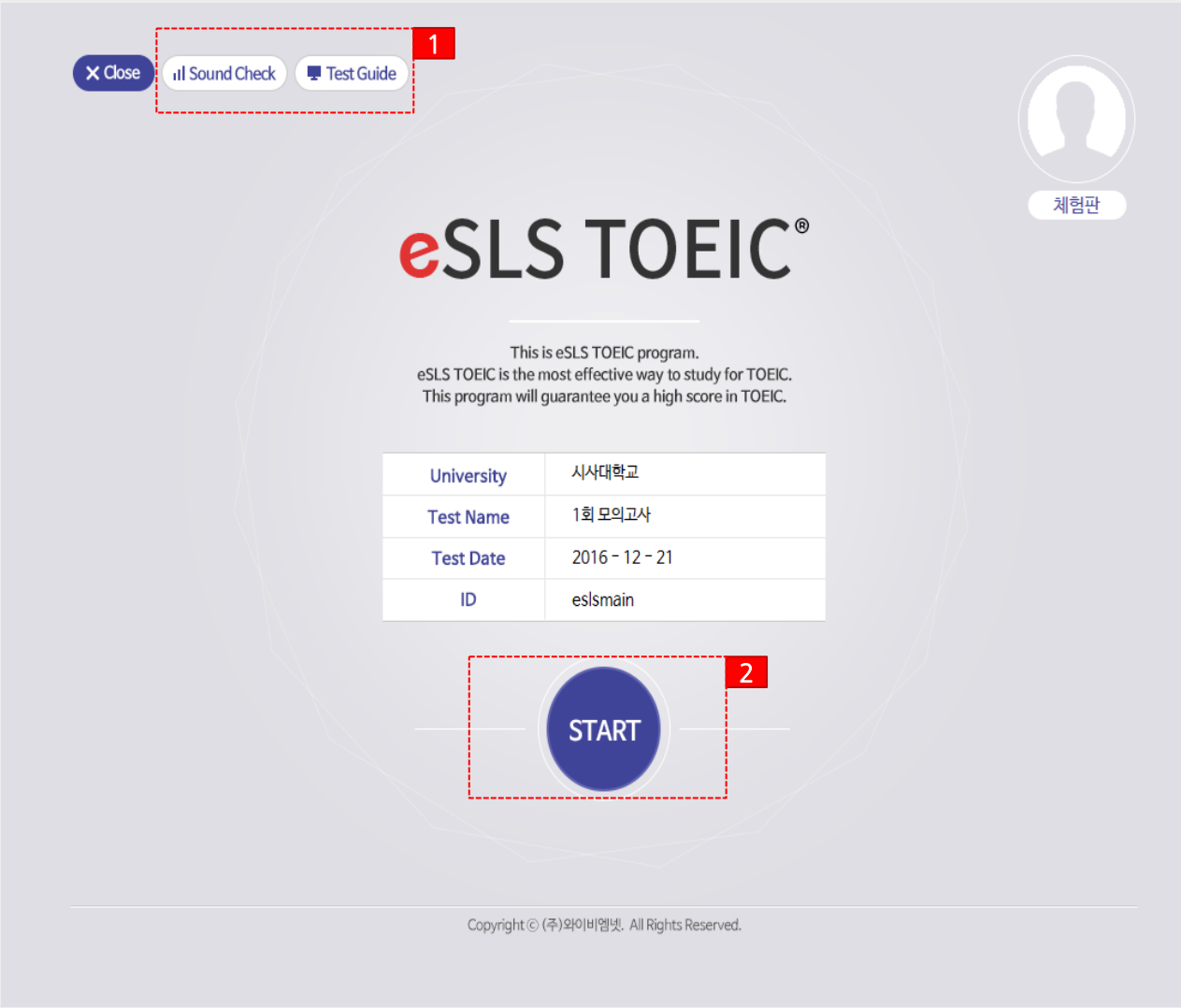
2

Start 버튼 클릭

# 사이트 이용방법

화 면

설 명



1

TEST 전,  
사운드 체크 및 테스트 가이드  
확인

2

Start 버튼 클릭

# 사이트 이용방법

화 면		설 명																						
<div><div><div>✕ Close</div><div>🔊 Sound Check</div><div>📖 Test Guide</div></div><div><div>🌀 Introduction</div><div><div>1</div><div>본 시험의 평가 문항구성 및 시험시간은 아래와 같습니다.</div><table><tr><th colspan="2">🔊 L/C (50문제, 23분)</th><th colspan="2">🔊 R/C (50문제, 38분)</th></tr><tr><td>PART 1</td><td>3문제</td><td>PART 5</td><td>15문제</td></tr><tr><td>PART 2</td><td>11문제</td><td>PART 6</td><td>8문제</td></tr><tr><td>PART 3</td><td>21문제</td><td>PART 7</td><td>27문제</td></tr><tr><td>PART 4</td><td>15문제</td><td></td><td></td></tr></table></div><div><div>아래 버튼을 클릭하시면 시험이 시작됩니다.</div><div><div>2</div><div>TEST START</div></div></div><div>Copyright © (주)와이비엠넷. All Rights Reserved.</div></div></div>		🔊 L/C (50문제, 23분)		🔊 R/C (50문제, 38분)		PART 1	3문제	PART 5	15문제	PART 2	11문제	PART 6	8문제	PART 3	21문제	PART 7	27문제	PART 4	15문제			1	문항 수, 시간 확인	
🔊 L/C (50문제, 23분)		🔊 R/C (50문제, 38분)																						
PART 1	3문제	PART 5	15문제																					
PART 2	11문제	PART 6	8문제																					
PART 3	21문제	PART 7	27문제																					
PART 4	15문제																							
		2	TEST Start 버튼 클릭 후, 시험 진행																					

# 사이트 이용방법

화 면		설 명
		<p><b>1</b> 시험 종료 후, Study Room 또는 My Page 성적 확인</p> <p>점수를 클릭 시, 성적표가 나오며, 출력가능</p>
		<p><b>2</b> 오답문제풀이 제공</p>

# 스마트폰 APP 이용방법

---



안드로이드폰

“Google Play”

애플 아이폰

“APP Store”

**esls TOEIC** 으로 검색 후, 다운로드

# 스마트폰 APP 이용방법

SKT LTE    오후 2:21    52%

**로그인**

PC에서 수강생인증 후 로그인해 주세요.

1	"class/000"의 000입력	URL 찾기
2	학번(아이디) 입력	아이디 찾기
3	비밀번호 입력	비밀번호 찾기

☒ URL 저장    ☒ 아이디 저장    ☒ 자동 로그인

**로그인**

URL에는 사이트 주소 맨 마지막 /000 의 000를 입력하세요.  
(그래도 잘 모르겠다면 'URL 찾기'를 이용하세요.)

TALK    플러스 친구 추가 Click

수강생인증(회원가입)은 **PC 웹으로 진행**

1

URL 입력

**korea** 입력

2

ID 입력

20수험번호

**(ex. 수험번호가 12345 일 경우, 2012345)**

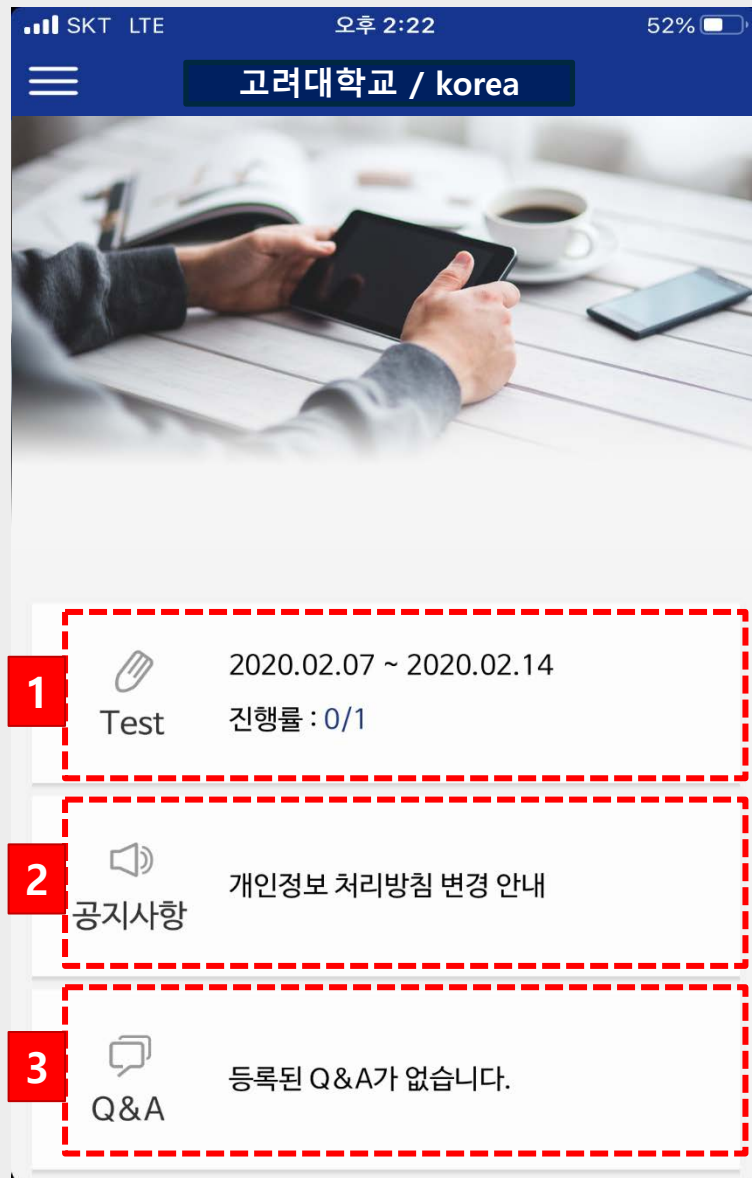
3

PW 입력

회원가입 시, 설정했던 PW 입력

PW 변경은 PC로 접속하여 개인정보 변경!

# 스마트폰 APP 이용방법



1

## Test

온라인 TOEIC TEST 응시

2

## 공지사항

주요 공지사항 확인 메뉴

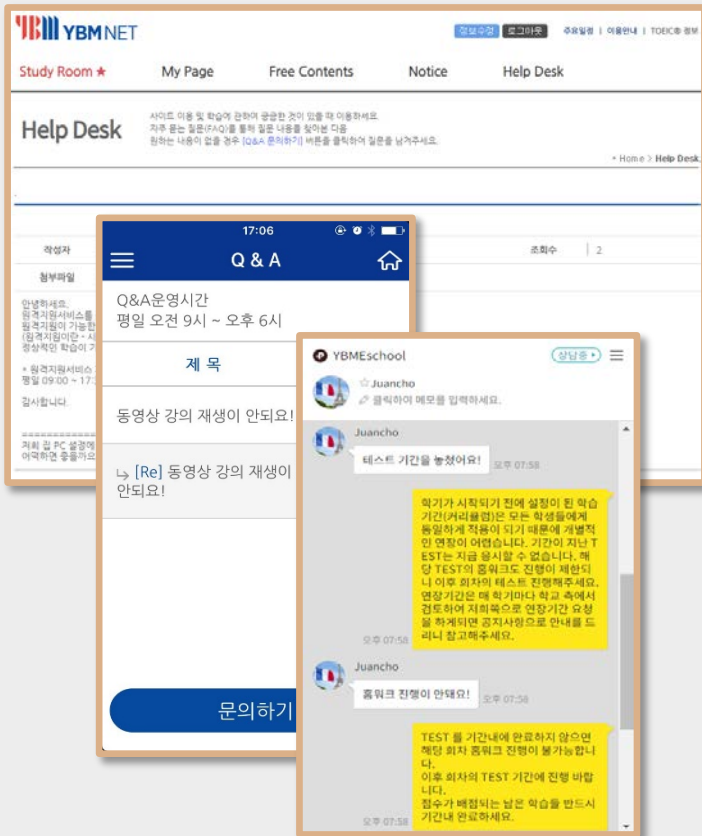
3

## Q&A

오류 및 문의사항 1:1 게시판

# 사이트 이용방법

## HELP DESK 상담 채널



①

카카오프러스 친구로 문의하기  
(ybmeschool 친구추가)

②

온라인학습사이트  
HELP DESK Q&A 작성

③

학습상담센터 02-2009-0525  
평일 09:00~18:00 점심시간 12:30~13:30  
공휴일 및 주말 휴무

PC, 모바일, 카톡플러스를 통한 Q&A